



LA MACHINE

EXCELEUR

DURÉE



4 heures

PUBLIC CONCERNÉ



Tout public utilisant Excel de manière régulière

PRE-REQUIS



Un niveau débutant sur Excel est requis



MODALITES ET DELAIS D'ACCES

Si le stagiaire finance la formation avec son compte CPF, la formation démarrera 14 jours après la signature de la convention de formation.

Si le stagiaire la finance par ses propres moyens, il pourra démarrer dès le paiement validé.

Dans ce cas, il peut également choisir de démarrer la formation à une date ultérieure.

Le stagiaire pourra s'inscrire à la formation durant les ouvertures de sessions prévues tous les 4 à 6 mois.

Chaque période d'inscription dure une semaine et demie durant laquelle le stagiaire peut s'inscrire au programme de formation par les moyens qu'il souhaite.

Un questionnaire de positionnement sera envoyé à chaque stagiaire après sa demande d'inscription.



OBJECTIFS PÉDAGOGIQUES

Utiliser l'onglet Développeur

Débugger des macros

Maîtriser l'interface de l'éditeur Visual Basic dans Excel

Créer un formulaire

Lire et comprendre le fonctionnement du code VBA

Alimenter un tableau Excel depuis un formulaire, et inversement

Comprendre le fonctionnement d'un langage de programmation orienté objet

Créer des formules personnalisées à l'aide de VBA

Utiliser des fonctions de boucles et de conditions

Comprendre et utiliser le classeur de macros personnelles

TARIFS



VERSION COMPLÈTE



TARIF

700 €

CONTIENT

- Les 9 Modules de La Machine
- Les 2 Modules Bonus de La Machine
- Les Résumés PDF des modules de La Machine
- Les Fichiers Excel contenant les macros que je présente pendant les cours
- Les questionnaires pour tester tes connaissances
- 1 accès exclusif pour rejoindre la Communauté



VERSION PREMIUM



TARIF

1 000 €

CONTIENT

- Les 9 Modules de La Machine
- Les 2 Modules Bonus de La Machine
- Les Résumés PDF des modules de La Machine
- Les Fichiers Excel contenant les macros que je présente pendant les cours
- Les questionnaires pour tester tes connaissances
- 1 accès exclusif pour rejoindre la Communauté
- + 1 accès aux Consultations pour me poser tes questions
- + Certification TOSA VBA



VERSION ULTIME



TARIF


1 800 €

CONTIENT

- Les 9 Modules de La Machine
- Les 2 Modules Bonus de La Machine
- Les Résumés PDF des modules de La Machine
- Les Fichiers Excel contenant les macros que je présente pendant les cours
- Les questionnaires pour tester tes connaissances
- 1 accès exclusif pour rejoindre la Communauté
- 1 accès aux Consultations pour me poser tes questions
- Certification TOSA VBA
- + Les 3 masterclass de La Machine



CONTENU DE LA FORMATION




MODULE 1

Introduction



MODULE 3

- Clean code : Mes 3 astuces pour avoir un **code propre et lisible** (et t'éviter de perdre un temps fou à reprendre une de tes macros),
- La méthode pour détecter en quelques secondes **où se trouve l'erreur dans ta macro**.



MODULE 5

- Les 11 types de **variables** que tu dois connaître et utiliser au bon moment,
- L'astuce pour **ne plus jamais casser ta macro** lorsque tu insères une ligne ou une colonne,
- L'option pour ne plus jamais passer à côté d'une faute de frappe d'une variable (utilisée par tous les pros d'Excel).



MODULE 7

- **Ne retiens pas toutes les formules par cœur** : voici quoi faire à la place,
- Affiche tes cellules dans la bonne mise en forme avec ces lignes de code magiques.



MODULE 9

- **Crée de superbes interfaces dynamiques** (à en rendre jaloux tes collègues),
- La petite ligne à ajouter en fin de code pour préserver les ressources de ton ordinateur (la plupart des gens l'oublie).



MODULE 2

- Ma **sélection** des éléments indispensables qui vont te permettre de **coder comme un pro**,
- L'erreur fatale qui m'a déjà fait perdre toute une journée de travail (plusieurs fois) ... et comment l'éviter à tous les coups.



MODULE 4

- La méthode des poupées russes pour faciliter l'**analyse** de ton code,
- **Modifier n'importe quel élément** de ton fichier, même les plus subtils.



MODULE 6

- Les 7 types de boucles conditionnelles expliquées en détails,
- **Une technique redoutable pour vérifier la bonne exécution des boucles conditionnelles**,
- L'erreur classique que je fais devant toi (et qui t'arrivera aussi).



MODULE 8


- **Transforme Excel en fichier interactif** avec ces 2 fonctions,
- L'action irréversible qui te coûtera des données si tu ne le connais pas.



MODULE 10

- Je vous montre devant vous comment **automatiser la mise à jour d'un tableau en 30 minutes**,
- Mise en place du tableau de bord à partir d'une base de données Actualisation du reporting en quelques clics via un formulaire avec listes et menus déroulants.

ORGANISATION DE LA FORMATION



EQUIPE PEDAGOGIQUE

Thomas Coget: 11 années d'utilisation approfondie d'Excel au travers d'expériences dans le secteur financier en tant que comptable & contrôleur de gestion, formateur à temps plein depuis 2021.

A construit une audience de plus de 250k personnes sur les réseaux sociaux (TikTok & Instagram) sur la thématique Excel.



MOYENS ET METHODES PEDAGOGIQUES

Alternance de théorie, mises en situation et exercices pratiques.
Il y a également des questionnaires d'évaluation à l'issue de chaque module.
Chacun prend environ 10 minutes à effectuer.

- Accès donné aux stagiaires à la plateforme d'école en ligne (<https://exceleur.schoolmaker.co/>),
- Mise à disposition en ligne de documents supports dans chaque module de formation,
- Mise à disposition d'un forum d'échange entre stagiaires, et également avec l'équipe pédagogique/administrative,
- Accès aux consultations : possibilité de poser des questions au formateur, qui y répond une fois par semaine en format vidéo (uniquement disponible pour certaines versions de la formation).

Dispositif de suivi de l'exécution de l'évaluation des résultats de la formation



Questionnaires d'évaluation à l'issue de chaque module.

Formulaires d'évaluation de la formation.

Certificat de réalisation de l'action de formation.

ORGANISATION DE LA FORMATION



MODALITÉS D'ÉVALUATION

- Évaluations de 10 minutes à la fin de chaque module de formation (sauf module d'introduction) par le biais d'un QCM.
- À la fin de la formation, les stagiaires ont également accès à une série de cas pratiques.
- De plus, le stagiaire a l'obligation de passer la certification TOSA, à laquelle il sera inscrit à la fin de sa formation.

MODALITES DE CERTIFICATION

Cette formation permet d'accéder à une certification TOSA Excel (N° de fiche RS5252). Pour plus d'informations concernant cette certification, vous pouvez consulter le site internet du TOSA : https://www.tosa.org/FR/certification-microsoft-excel?sbj_id=57

Une fois la formation terminée, le stagiaire est inscrit à une session d'examen de certification dans les 2 semaines suivant la sortie de formation. L'examen se déroule en ligne.



DURÉE DE LA FORMATION ET MODALITÉS D'ORGANISATION

EXCELEUR



La formation consiste en 32 capsules vidéo pour un total de 4 heures, les horaires et dates sont à l'initiative du stagiaire (la formation s'effectue de manière asynchrone sur une plateforme de e-learning).



LIEU DE LA FORMATION

A distance sur une plateforme de formation en ligne
(<https://exceleur.schoolmaker.co/>)



MOYENS TECHNIQUES

La formation nécessite une connexion internet.

Accès à la plateforme Schoolmaker 24h/24h et 7j/7j.

Si vous souhaitez un financement via le CPF, un email avec vos identifiants de connexion vous sera envoyé le jour indiqué sur la convention de formation.

Si vous souhaitez un financement par vos propres moyens, vous recevrez vos codes de connexion directement après votre inscription.

Cette formation nécessite que le stagiaire utilise son propre matériel (ordinateur portable, tablette), ainsi qu'une licence Microsoft Excel, de préférence une version supérieure ou égale à Excel 2016.



ACCESSIBILITÉ AUX PERSONNES HANDICAPÉES

Les personnes en situation de handicap souhaitant suivre cette formation sont invitées à nous contacter directement à l'adresse lisa@exceleur.fr, afin d'étudier ensemble les possibilités de suivre la formation.